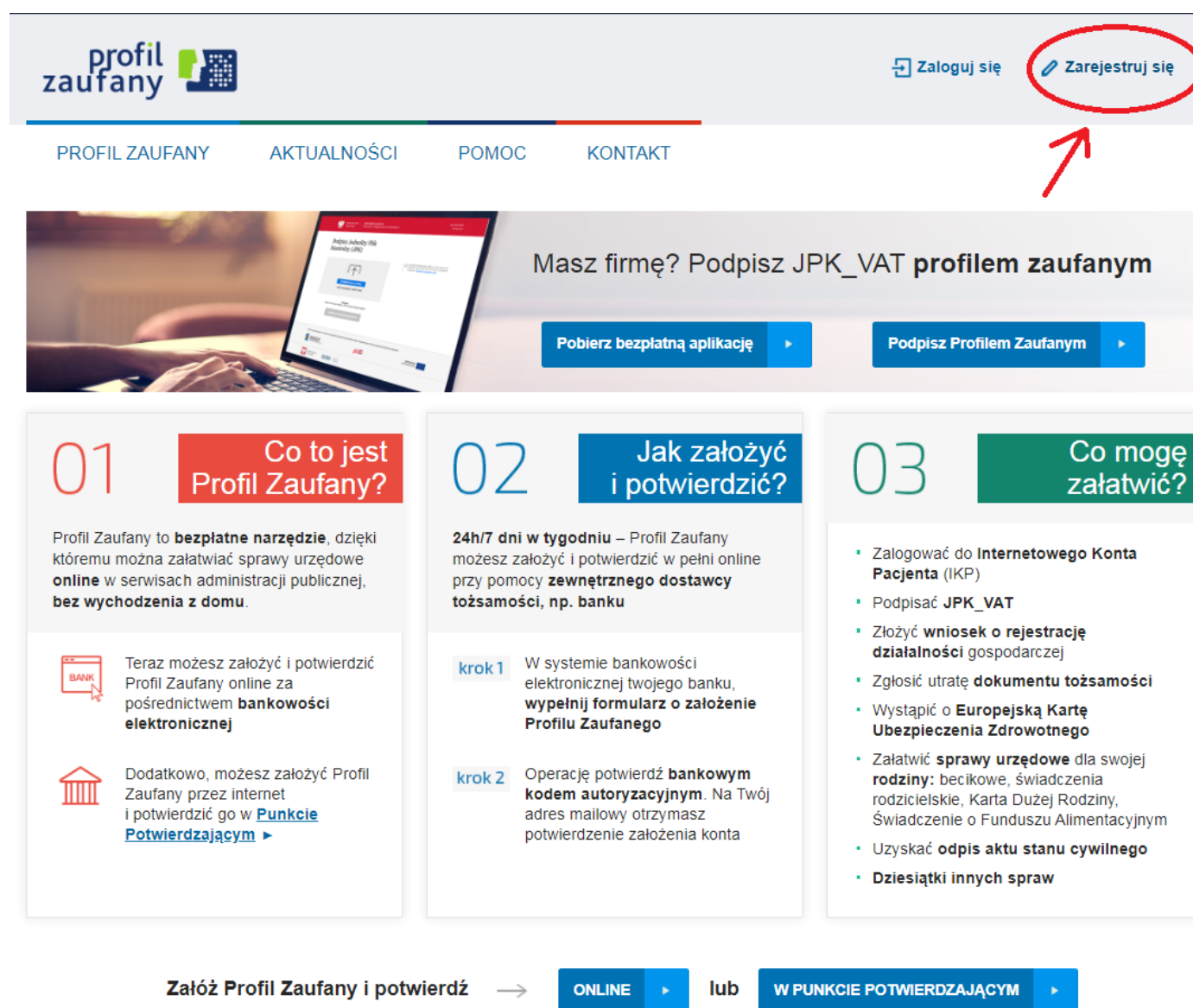


# Jak założyć Profil Zaufany - instrukcja

PUP Tomaszów Mazowiecki Data publikacji: 18.03.2020


**Profil Zaufany to metoda identyfikacji osoby w Internecie. Jest on niezbędny gdy chcemy złożyć wniosek elektroniczny do urzędu. Jak założyć Profil Zaufany bez wychodzenia z domu?**

1. Przejdź na stronę: <https://pz.gov.pl/> i wybierz **Zarejestruj się** (prawy górny róg)




2. Wybierz sposób uzyskania Profilu Zaufanego: **Banki i inni dostawcy**

(Istnieje moliwo potwierdzenia Profilu Zaufanego w Punkcie Potwierdzającym, jednak w okresie stanu epidemiologicznego mogłyby one być nieczynne)



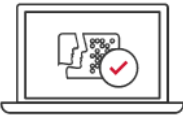
**Wybierz sposób uzyskania Profilu Zaufanego**

**Formularz online**




Potwierdzisz w placówce

**Banki i inni dostawcy**



Potwierdzisz online


**e-dowód**





Potwierdzisz online dowodem osobistym z warstwą elektroniczną

**ePUAP 2** [NOTA PRAWNA](#) [REGULAMIN](#) [MAPA STRONY](#)


Portal nadzorowany przez [Ministerstwo Cyfryzacji](#). © Wszystkie prawa zastrzeżone.

 INNOWACYJNA GOSPODARKA  
NARODOWA STRATEGIA SPÓJNOŚCI

 Ministerstwo Cyfryzacji

UNIA EUROPEJSKA  
EUROPEJSKI FUNDUSZ SPOŁECZNY 


### 3. Wybierz swojego dostawcę tożsamości - swój bank


**profil zaufany**  [Zaloguj się](#)


[PROFIL ZAUFANY](#) [AKTUALNOŚCI](#) [POMOC](#) [KONTAKT](#)


**Rejestracja w Profilu Zaufany** [← Zmień sposób rejestracji](#)


Wybierz swojego dostawcę tożsamości


  
USŁUGI BANKOWE  
dostawca tożsamości


  
Bank Polski




















[▼ Przeczytaj, jak przetwarzamy twoje dane](#)



4. W zależności od wybranego banku proces rejestracji może się nieco różnić. Przykładowo wybierając mBANK, po poprawnym logowaniu, należy przejść w zakładkę EURZD, wybrać ZAREJSTRUJ Profil Zaufany, sprawdzić poprawność danych, zanotować identyfikator Profilu Zaufanego, zaakceptować i zatwierdzić rejestrację.

#### UWAGA

W przypadku braku możliwości założenia profilu zaufanego poprzez bank, można wykorzystać platformę Envelo

### Rejestracja w Profilu Zaufany

[← Zmień sposób rejestracji](#)

Wybierz swojego dostawcę tożsamości



▼ [Przeczytaj, jak przetwarzamy Twoje dane](#)

- Zakładamy konto podając adres e-mail

Załącz konto w 10 s.

Dołącz do grona 551 321 klientów

[przez Facebook](#)[przez Google](#)

To pole jest wymagane.

[Załącz konto](#)

\* Pola obowiązkowe

☒ \* Oświadczam, że: 1) Znane mi są postanowienia Regulaminów dotyczących korzystania z Platformy Envelo i akceptuję ich treść.  
2) Znane mi są postanowienia Cenników dotyczących usług dostępnych Rozwiń

☒ \* Oświadczam, że zapoznałem/łam się z oświadczeniem dotyczącym danych osobowych i akceptuję jego postanowienia.

☐ Mając ukończone 16 lat udzielam niniejszej zgody i jednocześnie w jej zakresie wyrażam zgodę na przesyłanie informacji handlowych na przekazany przeze mnie adres poczty elektronicznej (email) z użyciem telekomunikacyjnych Rozwiń

- Na podany adres e-mail otrzymamy wiadomość z linkiem do aktywowania konta



- **Potwierdź tożsamość** Idź na Pocztę z dowodem osobistym lub paszportem i załóż Konto Zaufane Envelo.
- **Aktywuj Profil** Zaloguj się do Envelo. Wejdź w ustawienia konta a następnie aktywuj Profil Zaufany.

Poprawno rejestracji Profilu Zaufanego mona sprawdzi wchodzc ponownie na stron <https://pz.gov.pl> i wybierajc **Zaloguj si** .