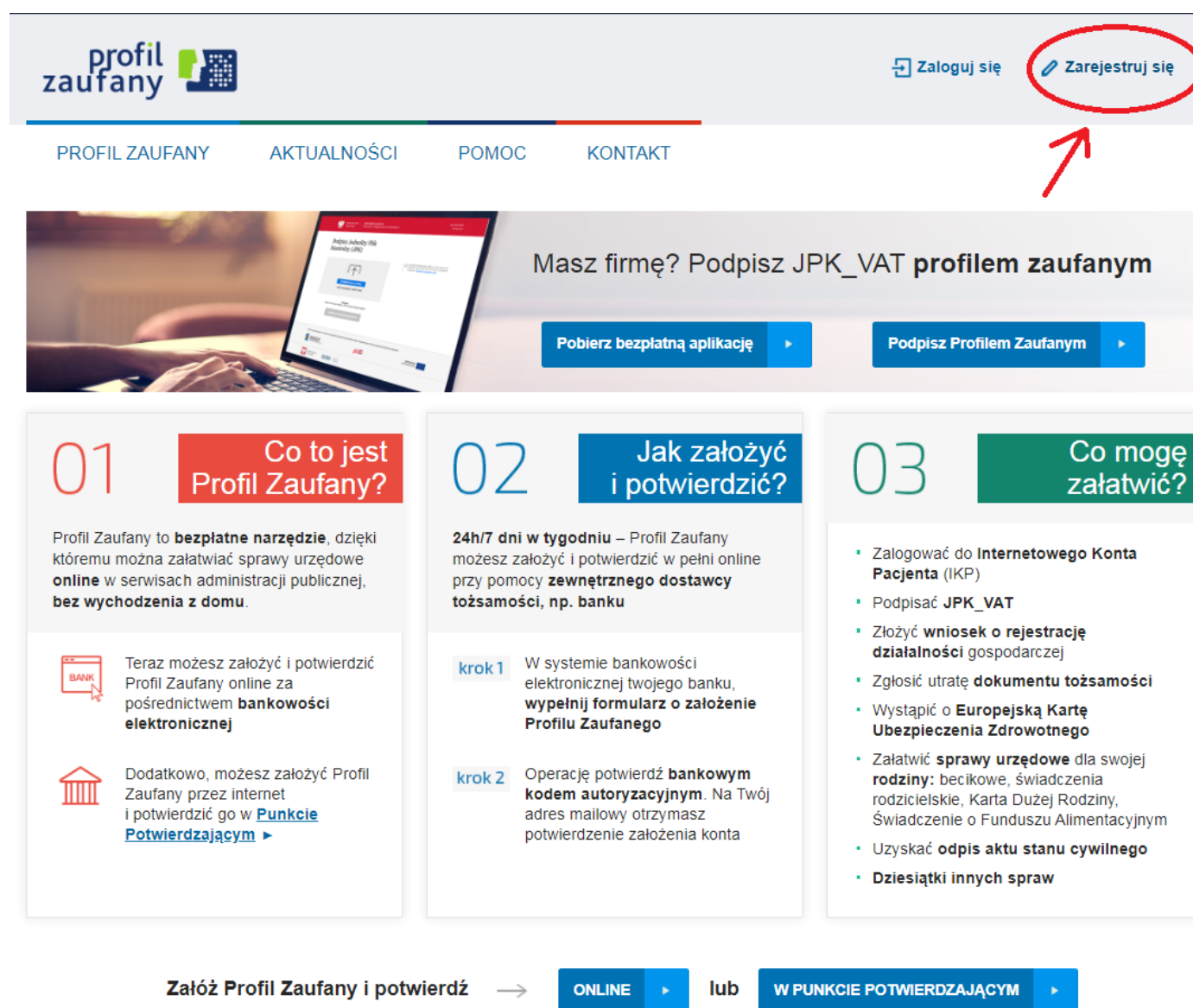


Jak założyć Profil Zaufany - instrukcja

PUP Tomaszów Mazowiecki Data publikacji: 18.03.2020

Profil Zaufany to metoda identyfikacji osoby w Internecie. Jest on niezbędny gdy chcemy złożyć wniosek elektroniczny do urzędu. Jak założyć Profil Zaufany bez wychodzenia z domu?


1. Przejdź na stronę: <https://pz.gov.pl/> i wybierz **Zarejestruj się** (prawy górny róg)



The screenshot shows the homepage of the 'profil zaufany' (Trusted Profile) portal. At the top, there is a navigation bar with the logo 'profil zaufany' on the left and two buttons on the right: 'Zaloguj się' (Log in) and 'Zarejestruj się' (Register), with the latter circled in red and an arrow pointing to it. Below the navigation bar are four menu items: 'PROFIL ZAUFANY', 'AKTUALNOŚCI', 'POMOC', and 'KONTAKT'. The main content area features a banner with the text 'Masz firmę? Podpisz JPK_VAT profilem zaufanym' and two buttons: 'Pobierz bezpłatną aplikację' and 'Podpisz Profilem Zaufanym'. Below the banner are three numbered sections: 01 'Co to jest Profil Zaufany?', 02 'Jak założyć i potwierdzić?', and 03 'Co mogę załatwić?'. Section 01 explains that the profile is a free tool for online public administration. Section 02 provides a 24/7 guide on how to create and verify the profile, mentioning two methods: through a bank or at a service point. Section 03 lists various services available through the profile, such as logging into the Internet Patient Account (IKP), signing JPK_VAT, and applying for various benefits. At the bottom, there is a button 'Załącz Profil Zaufany i potwierdź' followed by two options: 'ONLINE' and 'W PUNKCIE POTWIERDZAJĄCYM'.

2. Wybierz sposób uzyskania Profilu Zaufanego: **Banki i inni dostawcy**


(Istnieje moliwo potwierdzenia Profilu Zaufanego w Punkcie Potwierdzającym, jednak w okresie stanu epidemiologicznego mogłyby one być nieczynne)



The footer of the website shows the 'profil zaufany' logo on the left and a 'Zaloguj się' button on the right.

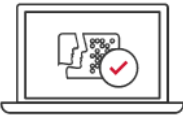
Wybierz sposób uzyskania Profilu Zaufanego

Formularz online




Potwierdzisz w placówce

Banki i inni dostawcy



Potwierdzisz online


e-dowód





Potwierdzisz online dowodem osobistym z warstwą elektroniczną

ePUAP 2 [NOTA PRAWNA](#) [REGULAMIN](#) [MAPA STRONY](#)


Portal nadzorowany przez [Ministerstwo Cyfryzacji](#). © Wszystkie prawa zastrzeżone.

 **INNOWACYJNA GOSPODARKA**
NARODOWA STRATEGIA SPÓJNOŚCI

 **Ministerstwo Cyfryzacji**

UNIA EUROPEJSKA
EUROPEJSKI FUNDUSZ SPOŁECZNY 


3. Wybierz swojego dostawcę tożsamości - swój bank


profil zaufany  [Zaloguj się](#)


[PROFIL ZAUFANY](#) [AKTUALNOŚCI](#) [POMOC](#) [KONTAKT](#)


Rejestracja w Profilu Zaufany [← Zmień sposób rejestracji](#)


Wybierz swojego dostawcę tożsamości



USŁUGI BANKOWE
dotyczy usług wirtualnych



Bank Polski




















[▼ Przeczytaj, jak przetwarzamy twoje dane](#)



4. W zależności od wybranego banku proces rejestracji może się nieco różnić. Przykładowo wybierając mBANK, po poprawnym logowaniu, należy przejść w zakładkę EURZD, wybrać ZAREJSTRUJ Profil Zaufany, sprawdzić poprawność danych, zanotować identyfikator Profilu Zaufanego, zaakceptować i zatwierdzić rejestrację.

UWAGA

W przypadku braku możliwości założenia profilu zaufanego poprzez bank, można wykorzystać platformę Envelo

Rejestracja w Profilu Zaufany

[← Zmień sposób rejestracji](#)

Wybierz swojego dostawcę tożsamości



▼ [Przeczytaj, jak przetwarzamy Twoje dane](#)

- Zakładamy konto podając adres e-mail

Załącz konto w 10 s.

Dołącz do grona 551 321 klientów

przez Facebook

przez Google

To pole jest wymagane.

Załącz konto

* Pola obowiązkowe

☒ * Oświadczam, że: 1) Znane mi są postanowienia Regulaminów dotyczących korzystania z Platformy Envelo i akceptuję ich treść.
2) Znane mi są postanowienia Cenników dotyczących usług dostępnych Rozwiń

☒ * Oświadczam, że zapoznałem/łam się z oświadczeniem dotyczącym danych osobowych i akceptuję jego postanowienia.

☐ Mając ukończone 16 lat udzielam niniejszej zgody i jednocześnie w jej zakresie wyrażam zgodę na przesyłanie informacji handlowych na przekazany przeze mnie adres poczty elektronicznej (email) z użyciem telekomunikacyjnych Rozwiń

- Na podany adres e-mail otrzymamy wiadomość z linkiem do aktywowania konta



- **Potwierdź tożsamość** Idź na Pocztę z dowodem osobistym lub paszportem i załóż Konto Zaufane Envelo.
- **Aktywuj Profil** Zaloguj się do Envelo. Wejdź w ustawienia konta a następnie aktywuj Profil Zaufany.

Poprawno rejestracji Profilu Zaufanego mona sprawdzi wchodzc ponownie na stron <https://pz.gov.pl> i wybierajc **Zaloguj si** .