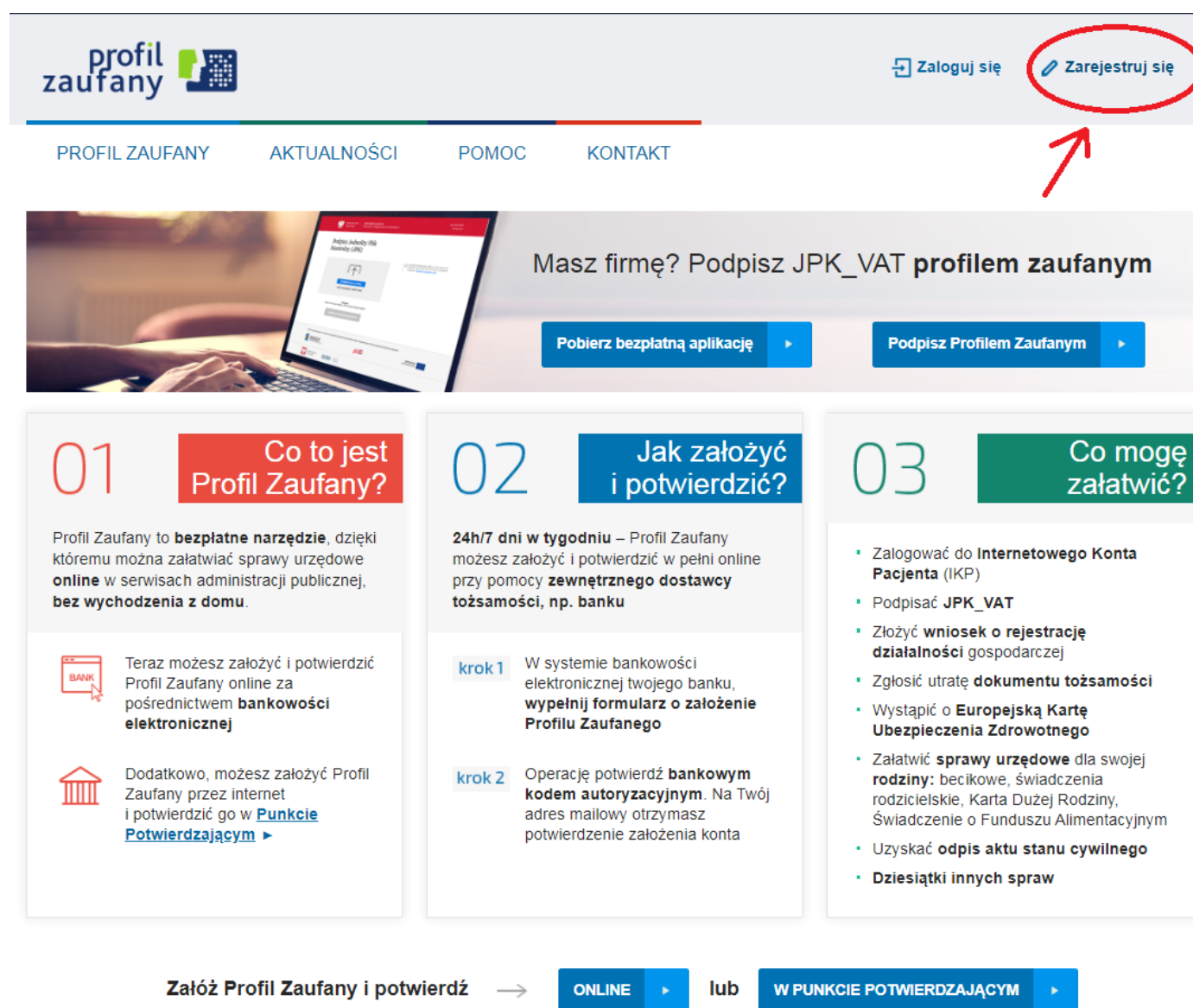


Jak założyć Profil Zaufany - instrukcja

PUP Tomaszów Mazowiecki Data publikacji: 18.03.2020

Profil Zaufany to metoda identyfikacji osoby w Internecie. Jest on niezbędny gdy chcemy złożyć wniosek elektroniczny do urzędu. Jak założyć Profil Zaufany bez wychodzenia z domu?

1. Przejdź na stronę: <https://pz.gov.pl/> i wybierz **Zarejestruj się** (prawy górny róg)



01 Co to jest Profil Zaufany?

Profil Zaufany to **bezpłatne narzędzie**, dzięki któremu można załatwiać sprawy urzędowe **online** w serwisach administracji publicznej, **bez wychodzenia z domu**.

Teraz możesz założyć i potwierdzić Profil Zaufany online za pośrednictwem **bankowości elektronicznej**

Dodatkowo, możesz założyć Profil Zaufany przez internet i potwierdzić go w **Punkcie Potwierdzającym**

02 Jak założyć i potwierdzić?

24h/7 dni w tygodniu – Profil Zaufany możesz założyć i potwierdzić w pełni online przy pomocy **zewnętrznego dostawcy tożsamości**, np. banku

krok 1 W systemie bankowości elektronicznej twojego banku, **wypełnij formularz o założenie Profilu Zaufanego**

krok 2 Operację potwierdź **bankowym kodem autoryzacyjnym**. Na Twój adres mailowy otrzymasz potwierdzenie założenia konta


03 Co mogę załatwić?

- Zalogować do **Internetowego Konta Pacjenta (IKP)**
- Podpisać **JPK_VAT**
- Złożyć **wniosek o rejestrację działalności gospodarczej**
- Zgłosić utratę **dokumentu tożsamości**
- Wystąpić o **Europejską Kartę Ubezpieczenia Zdrowotnego**
- Załatwić **sprawy urzędowe** dla swojej rodziny: becikowe, świadczenia rodzicielskie, Karta Dużej Rodziny, Świadczenie o Funduszu Alimentacyjnym
- Uzyskać **odpis aktu stanu cywilnego**
- **Dziesiątki innych spraw**

Załóż Profil Zaufany i potwierdź → **ONLINE** lub **W PUNKCIE POTWIERDZAJĄCYM**


2. Wybierz sposób uzyskania Profilu Zaufanego: **Banki i inni dostawcy**

(Istnieje moliwo potwierdzenia Profilu Zaufanego w Punkcie Potwierdzającym, jednak w okresie stanu epidemiologicznego mogłyby one być nieczynne)




Wybierz sposób uzyskania Profilu Zaufanego

Formularz online




Potwierdzisz w placówce

Banki i inni dostawcy



Potwierdzisz online


e-dowód





Potwierdzisz online dowodem osobistym z warstwą elektroniczną

ePUAP 2 [NOTA PRAWNA](#) [REGULAMIN](#) [MAPA STRONY](#)


Portal nadzorowany przez [Ministerstwo Cyfryzacji](#). © Wszystkie prawa zastrzeżone.

 INNOWACYJNA GOSPODARKA NARODOWA STRATEGIA SPÓJNOŚCI

 Ministerstwo Cyfryzacji

UNIA EUROPEJSKA EUROPEJSKI FUNDUSZ SPOŁECZNY 


3. Wybierz swojego dostawcę tożsamości - swój bank


profil zaufany  [Zaloguj się](#)


[PROFIL ZAUFANY](#) [AKTUALNOŚCI](#) [POMOC](#) [KONTAKT](#)


Rejestracja w Profilu Zaufany [← Zmień sposób rejestracji](#)


Wybierz swojego dostawcę tożsamości



USŁUGI BANKOWE
dotyczy usług w serwisie



Bank Polski




















[▼ Przeczytaj, jak przetwarzamy twoje dane](#)



4. W zależności od wybranego banku proces rejestracji może się nieco różnić. Przykładowo wybierając mBANK, po poprawnym logowaniu, należy przejść w zakładkę EURZD, wybrać ZAREJSTRUJ Profil Zaufany, sprawdzić poprawność danych, zanotować identyfikator Profilu Zaufanego, zaakceptować i zatwierdzić rejestrację.

UWAGA

W przypadku braku możliwości założenia profilu zaufanego poprzez bank, można wykorzystać platformę Envelo

Rejestracja w Profilu Zaufany

[← Zmień sposób rejestracji](#)

Wybierz swojego dostawcę tożsamości



▼ [Przeczytaj, jak przetwarzamy Twoje dane](#)

- Zakładamy konto podając adres e-mail

Załącz konto w 10 s.

Dołącz do grona 551 321 klientów

[przez Facebook](#)[przez Google](#)

To pole jest wymagane.

[Załącz konto](#)

* Pola obowiązkowe

☒ * Oświadczam, że: 1) Znane mi są postanowienia Regulaminów dotyczących korzystania z Platformy Envelo i akceptuję ich treść.
2) Znane mi są postanowienia Cenników dotyczących usług dostępnych Rozwiń

☒ * Oświadczam, że zapoznałem/łam się z oświadczeniem dotyczącym danych osobowych i akceptuję jego postanowienia.

☐ Mając ukończone 16 lat udzielam niniejszej zgody i jednocześnie w jej zakresie wyrażam zgodę na przesyłanie informacji handlowych na przekazany przeze mnie adres poczty elektronicznej (email) z użyciem telekomunikacyjnych Rozwiń

- Na podany adres e-mail otrzymamy wiadomość z linkiem do aktywowania konta



- **Potwierdź tożsamość** Idź na Pocztę z dowodem osobistym lub paszportem i załóż Konto Zaufane Envelo.
- **Aktywuj Profil** Zaloguj się do Envelo. Wejdź w ustawienia konta a następnie aktywuj Profil Zaufany.

Poprawno rejestracji Profilu Zaufanego mona sprawdzi wchodzc ponownie na stron <https://pz.gov.pl> i wybierajc **Zaloguj si** .